



HBO-Monitor 2024

De arbeidsmarktpositie van hbo-afgestudeerden

Managementsamenvatting

In deze factsheet staat de arbeidsmarktpositie van hbo-afgestudeerden centraal uit het studiejaar 2022/2023. Eind 2024, ongeveer anderhalf jaar na afstuderen, hebben bijna 24.000 respondenten de enquête van de HBO-Monitor ingevuld, wat neerkomt op een respons van 41,2% van de benaderde afgestudeerden. De HBO-Monitor is een jaarlijks onderzoek dat in opdracht van de hogescholen wordt uitgevoerd door het Researchcentrum voor Onderwijs en Arbeidsmarkt (ROA) van Maastricht University. Gedetailleerde informatie over de HBO-Monitor en de onderliggende data zijn te vinden op www.hbomonitor.nl of in de kennisbank 'Feiten en Cijfers' op www.vereniginghogescholen.nl.

De HBO-Monitor laat zien hoe het hbo voorziet in de kennis, vaardigheden en beroepskracht die de samenleving hard nodig heeft. Hbo-afgestudeerden vervullen cruciale functies in sectoren met grote maatschappelijke impact, zoals onderwijs, zorg en techniek. Ze dragen dagelijks bij aan het functioneren van vitale voorzieningen en het oplossen van urgente maatschappelijke vraagstukken. De monitor toont aan dat zij snel werk vinden, goed aansluiten op de arbeidsmarkt en goed voorbereid zijn op hun beroep. Hiermee onderstreept de HBO-Monitor de onmisbare rol van het hbo in het opleiden van professionals die de samenleving versterken en toekomstbestendig maken.

Deze factsheet bevat cijfers voor de totale steekproef van hbo-afgestudeerden, welke bestaat uit afgestudeerden van de bachelor-, master- en Ad-opleidingen. Deze drie opleidingsvormen beschikken elk over hun eigen vragenlijst. Daarnaast bestaat de steekproef uit afgestudeerden van voltijd, deeltijd en duale opleidingen. Zowel de 'totaal' cijfers als de sector cijfers in deze factsheet zijn gebaseerd op een steekproef van afgestudeerden van de voornoemde opleidingsvormen.¹ De cijfers worden ook apart gepresenteerd voor bachelor-, master- en Ad-opleidingen. Het is van belang om te benoemen dat de bacheloropleidingen voornamelijk uit voltijdopleidingen bestaan (86%). Voor master- en Ad-opleidingen geldt dit respectievelijk voor 28% en 50%.

Kengetallen die aan bod komen in deze factsheet omvatten de (intrede-)werkloosheid, de arbeidsvoorwaarden, de voorbereiding op de arbeidsmarkt en de verworven en vereiste vaardigheden met betrekking tot de arbeidsmarkt. In 2024 bedroeg het werkloosheidspercentage onder pas afgestudeerde hbo'ers 3,5%, een lichte stijging ten opzichte van 2023 (2,8%). In 2024 vindt 85,3% van de afgestudeerden direct een baan na

¹ Sinds 2022 is de sectorindeling gebaseerd op de CROHO-sectoren. Voor de sector Kunst kan het incidenteel voorkomen dat respondenten de reguliere HBO-Monitor invullen in plaats van de sectorspecifieke Kunsten-Monitor. Dit speelt met name bij enkele afgestudeerden van een kunstopleiding aan een reguliere hogeschool, in plaats van een kunstenhogeschool.





afstuderen (t.o.v. 87,6% in 2023). Het percentage afgestudeerden met een vaste aanstelling blijft stijgen naar 70% in 2024.

Over het algemeen geven hbo'ers aan positief te zijn over de aansluiting tussen opleiding en werk. Van alle hbo-afgestudeerden vindt 77% een baan in de eigen of verwante richting en werkt 78% minimaal op hbo-niveau. De aansluiting tussen de gevolgde opleiding en huidige functie wordt door 78% als voldoende of goed beoordeeld. Onder de afgestudeerden geeft 70% aan dat de opleiding een goede basis vormt voor het verder ontwikkelen van kennis en vaardigheden en is 52% tevreden over de voorbereiding op de beroepsloopbaan.

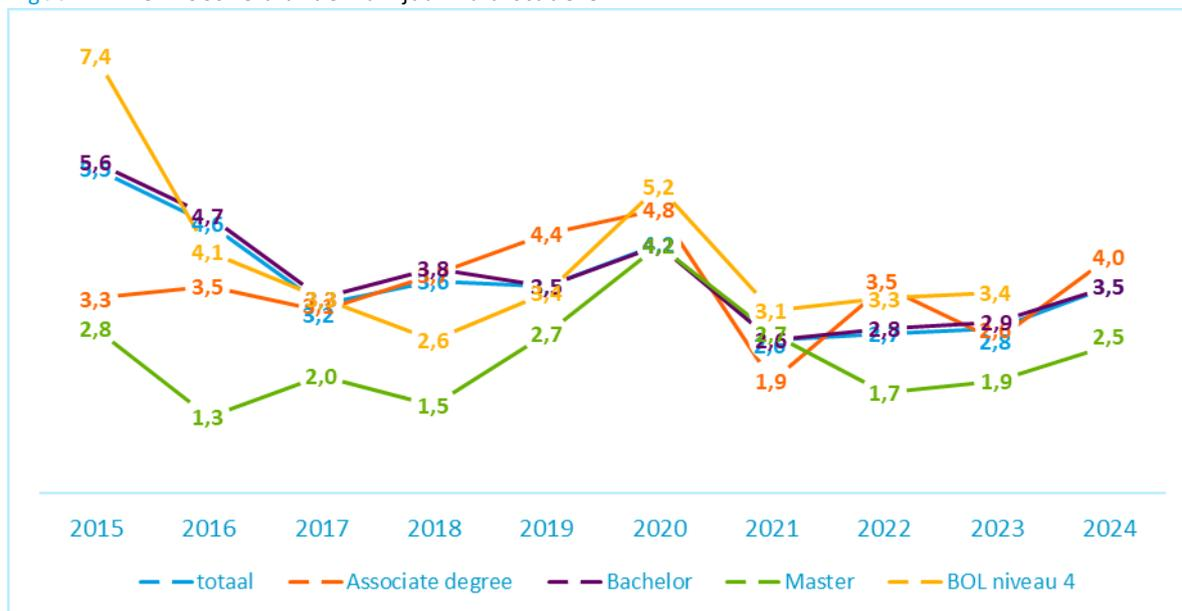
Deze resultaten onderstrepen de maatschappelijke waarde van het hbo. Jaarlijks leveren hbo-instellingen duizenden professionals af die snel een plek vinden op de arbeidsmarkt, goed zijn toegerust voor hun functie en over relevante vaardigheden beschikken. Hiermee draagt het hbo niet alleen bij aan individuele loopbanen, maar ook aan de duurzame ontwikkeling van cruciale sectoren. Vooral in de tekortsectoren gezondheidszorg en onderwijs komt deze maatschappelijke waarde duidelijk naar voren. Deze sectoren leiden studenten op voor essentiële functies en kennen bijzonder lage werkloosheidscijfers. Anderhalf jaar na afstuderen bedraagt de werkloosheid in het onderwijs slechts 1% en in de gezondheidszorg 1,2%. Bovendien vindt meer dan 90% van de afgestudeerden in deze sectoren direct een baan en hebben zij het vaakst een vaste aanstelling. Daarnaast ontvangen zij het hoogste startsalaris en beoordelen zij de aansluiting van hun opleiding op de arbeidsmarkt en de basis voor verdere professionele ontwikkeling het meest positief.



Succes op de arbeidsmarkt: Werkloosheid

- Van alle hbo-afgestudeerden met een bachelordiploma kiest 21,9% ervoor om verder te studeren na de opleiding (2023: 22,8%). Bij Ad- en masteropleidingen ligt dit percentage op respectievelijk 27,0% (2023: 28,5%) en 7,2% (2023: 7,8%).
- In 2024 bedraagt de werkloosheid onder hbo-afgestudeerden gemiddeld 3,5% (zie Figuur 1). Het percentage werklozen lag in 2023 iets lager, namelijk op 2,8%.
- Net als in eerdere jaren is het werkloosheidscijfer het laagst onder gediplomeerden met een hbo-master diploma (2,5%).
- Voor alumni van de bachelor- en Associate degree opleidingen ligt het werkloosheidscijfer in 2024 respectievelijk op 3,5% en 4,0%.
- Tabel 1 toont de werkloosheidscijfers voor de afzonderlijke sectoren. Alleen voor de sector agro en food is het percentage afgestudeerden dat werkloos is (2,8%) lager dan het jaar ervoor (4,9%).
- De werkloosheid is net als in voorgaande jaren het laagst onder afgestudeerden uit de sector onderwijs (1,0%) en de sector gezondheidszorg (1,2%).
- De werkloosheid is het hoogst onder afgestudeerden uit de sector kunst (6,5%) en de sector bètatechniek (4,8%). In 2023 bedroegen de werkloosheidspercentages voor deze sectoren respectievelijk 3,6% en 3,3%.

Figuur 1: Werkloosheid anderhalf jaar na afstuderen





Tabel 1: Werkloosheid anderhalf jaar na afstuderen

	<i>totaal</i>	<i>bachelor</i>	<i>master</i>	<i>associate degree</i>	<i>agro en food</i>	<i>bètatechniek</i>	<i>economie</i>	<i>gezondheidszorg</i>	<i>kunst</i>	<i>onderwijs</i>	<i>sociale studies</i>
2020	4,2	4,2	4,2	4,8	5,2	5,5	6,1	1,3	8,6	1,1	2,7
2021	2,6	2,6	2,7	1,9	5,0	3,6	2,9	1,1	5,3	0,8	2,7
2022	2,7	2,8	1,7	3,5	3,3	2,8	3,5	1,6	3,4	0,5	3,7
2023	2,8	2,9	1,9	2,6	4,9	3,3	3,9	1,0	3,6	0,9	2,7
2024	3,5	3,5	2,5	4,0	2,8	4,8	4,5	1,2	6,5	1,0	3,0

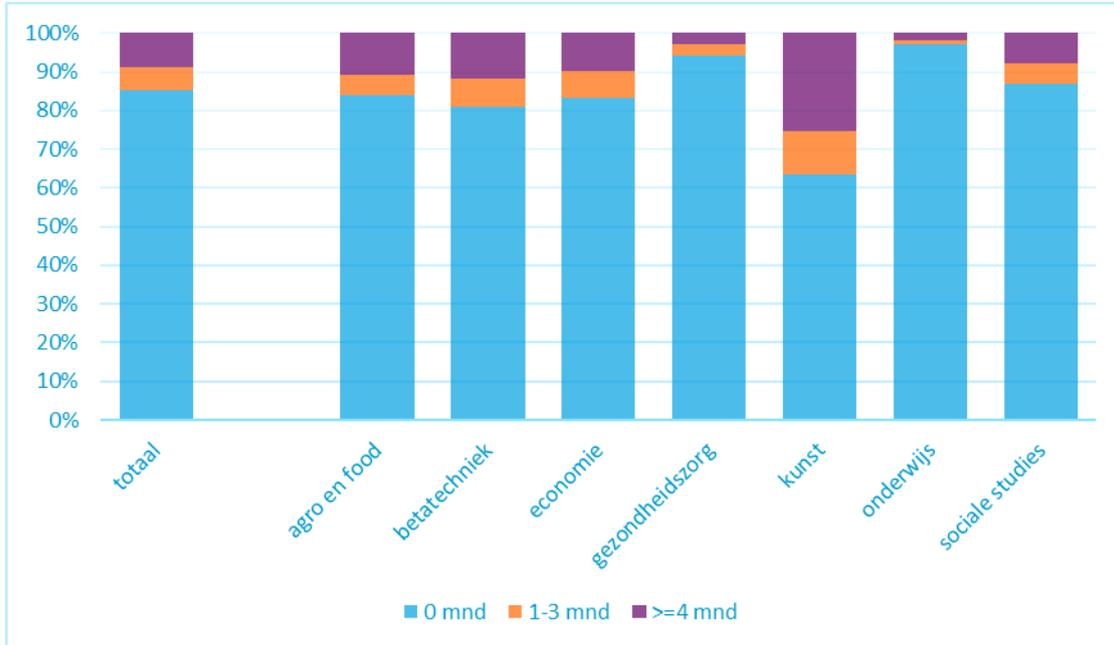
Succes op de arbeidsmarkt: Intredewerkloosheid

- In 2024 ervaart 85,3% van de afgestudeerde hbo'ers geen intredewerkloosheid (zie Figuur 2). Dit is iets lager dan in 2023, toen dat percentage 87,6% bedroeg.
- In 2024 had 8,9% van de hbo'ers langer dan drie maanden nodig om een baan te vinden.
- Net als in voorgaande jaren vinden afgestudeerden van de Ad-opleidingen het snelst een baan (zie Figuur 3). Van deze groep vindt 92% direct na afstuderen een baan. Van de bachelor en master alumni ervaart respectievelijk 84,7% en 87,5% geen intredewerkloosheid.
- Net als in 2023 is de intredewerkloosheid het laagst onder hbo'ers uit de sector onderwijs en de sector gezondheidszorg. Van de afgestudeerden in de sector onderwijs vindt 97% direct een baan na afstuderen, en voor de afgestudeerden in de sector gezondheidszorg is dit 94,1%.
- De zoekduur tot de eerste baan is het langst voor afgestudeerden in de sector kunst: 25,4% van de afgestudeerden is tenminste 4 maanden op zoek naar de eerste baan.

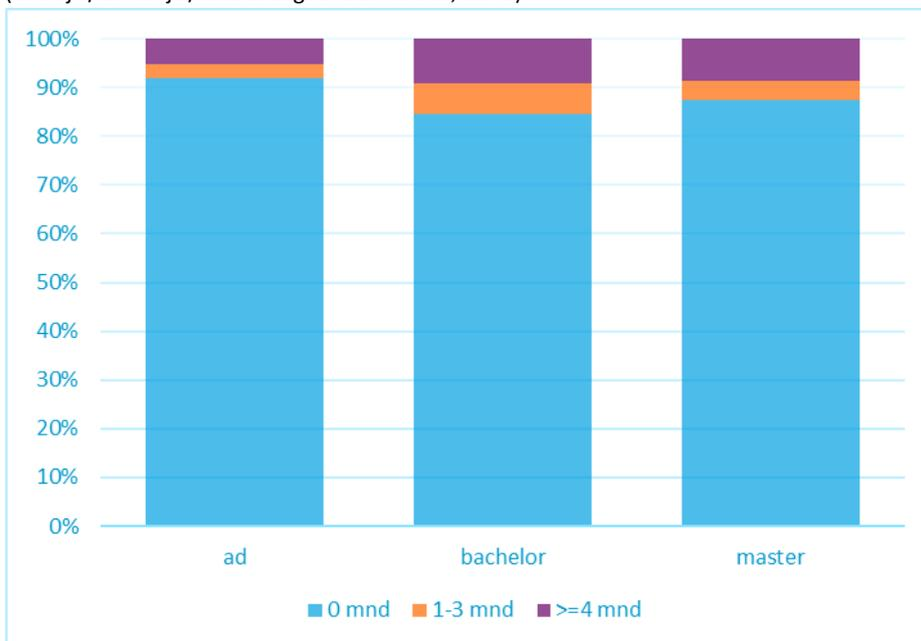




Figuur 2: Zoekduur tot de eerste baan, per sector (voltijd/deeltijd/duaal afgestudeerden, in %)



Figuur 3: Zoekduur tot de eerste baan, naar Ad-, bachelor- en masteropleiding (voltijd/deeltijd/duaal afgestudeerden, in %)





Arbeidsvoorwaarden

- Tabel 2 laat zien dat het merendeel van de afgestudeerde hbo'ers anderhalf jaar na afstuderen werkzaam is in loondienst (91%). Dit percentage is het hoogst onder afgestudeerden met een Associate degree. In 2024 is 6% van de gediplomeerden werkzaam als zelfstandige.
- Het percentage afgestudeerden dat werkzaam is in loondienst is het hoogst in de sector onderwijs (96%).
- Het aandeel dat als zelfstandige werkt is met 57% verreweg het hoogst in de sector kunst.
- Het percentage afgestudeerden dat een deeltijdaanstelling heeft bedraagt 38% en is het hoogst onder afgestudeerden met een masterdiploma (48%). In de sector gezondheidszorg werken de meesten hbo'ers in deeltijd, namelijk 62%. In de sector bètatechniek werkt slechts 16% in deeltijd.
- Gemiddeld werken afgestudeerde hbo'ers 34 uur per week in hun hoofdfunctie (exclusief nevenfuncties). De arbeidsparticipatie in termen van werkuren is het hoogst in de sectoren agro en food en bètatechniek (37 uur). Afgestudeerden in de sector kunst werken het minst aantal uren (30 uur), gevolgd door de sectoren gezondheidszorg, onderwijs en sociale studies (32 uur).

Tabel 2: Contract en salaris anderhalf jaar na afstuderen

	totaal	bachelor	master	associate degree	agro en food	bètatechniek	economie	gezondheidszorg	kunst	onderwijs	sociale studies
In loondienst (percentage)	91	92	84	94	91	94	92	93	39	96	95
Zelfstandige (percentage)	6	6	15	5	7	3	4	5	57	3	3
deeltijdaanstelling (percentage)	38	37	48	43	25	16	22	62	59	53	60
vaste aanstelling (percentage)	70	69	80	72	64	71	65	80	41	78	65
Huidige functie aantal arbeidsuren (excl. nevenfuncties)	34	35	33	34	37	37	36	32	30	32	32
Huidige functie maandinkomen bruto (excl. nevenfuncties)	3307	3235	4104	3429	3042	3543	3289	3468	2068	3515	3160
Huidige functie uurloon bruto (excl. nevenfuncties)	22,2	21,6	28,8	23,4	19,1	22,0	20,9	24,8	16,5	25,0	22,8
Totaal betaalde arbeidsuren (incl. nevenfuncties)	36	37	35	36	41	39	39	33	35	34	33
Totaal maandinkomen bruto (incl. nevenfuncties)	3445	3373	4231	3567	3318	3663	3432	3587	2303	3614	3304
Totaal uurloon bruto (incl. nevenfuncties)	22,1	21,5	28,7	23,1	18,7	22,0	20,8	24,7	16,5	24,8	22,7
(zeer) tevreden in huidige functie (percentage)	73	74	71	69	74	74	71	78	64	78	70

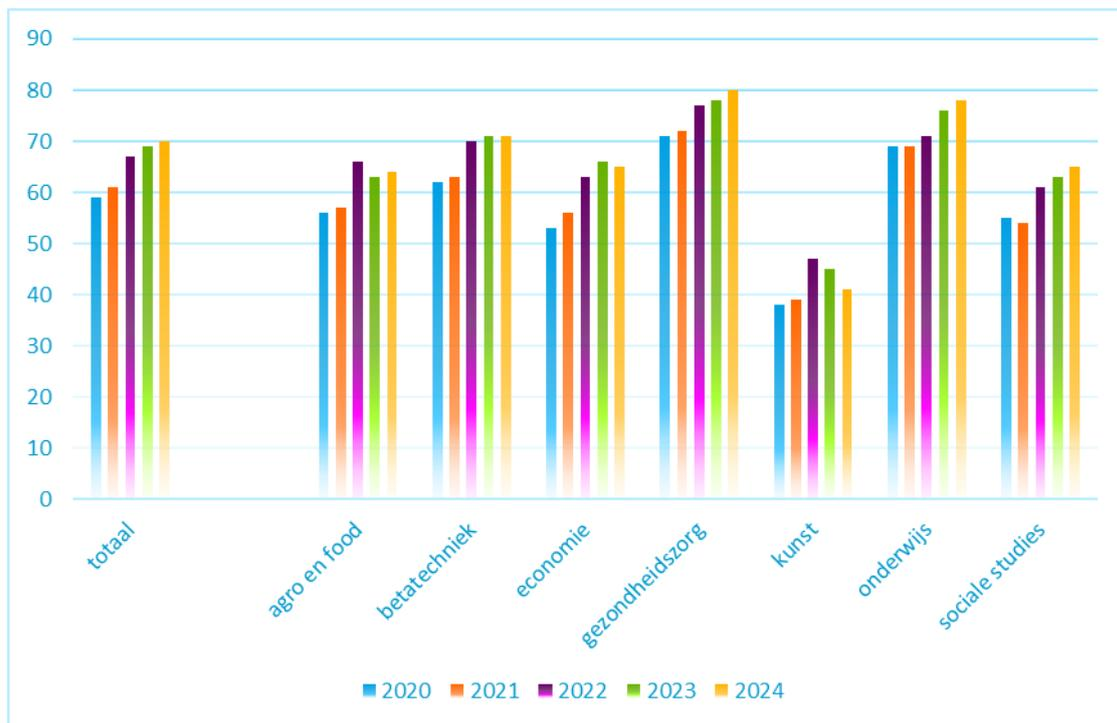
Bruto maandloon afgerond op hele Euro; bruto uurloon afgerond op 10 Eurocent.



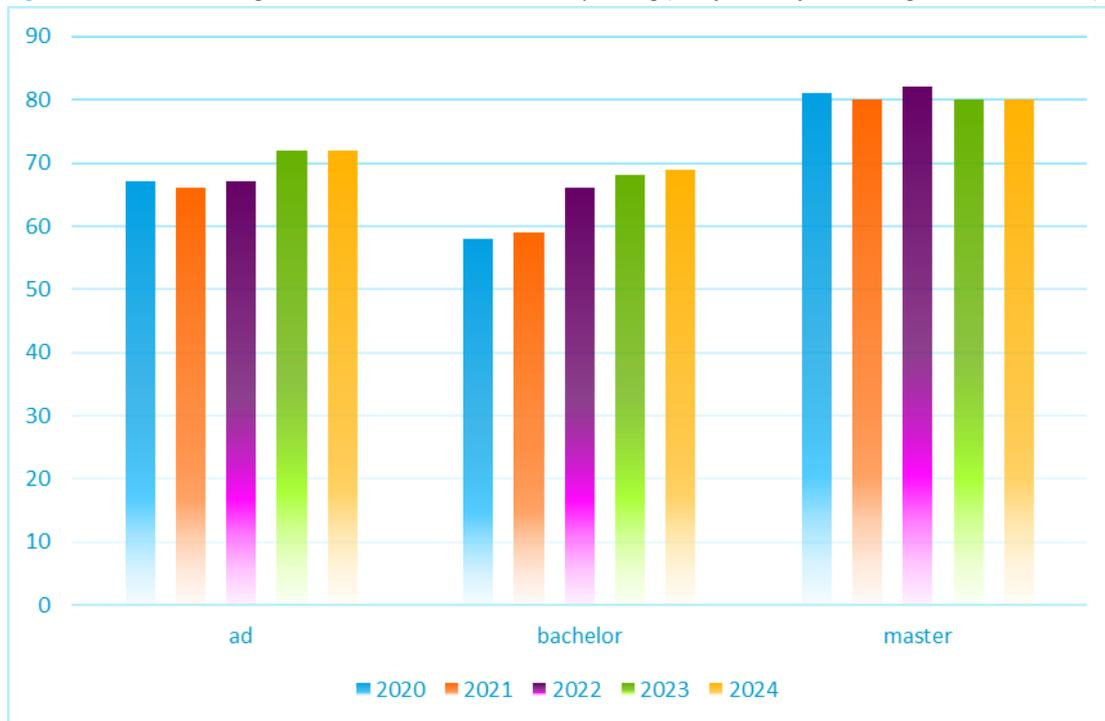


- Figuur 4 laat net als in voorgaande jaren een (lichte) stijging zien in het percentage afgestudeerden met een vaste aanstelling. In 2024 heeft 70% van de afgestudeerden een vaste aanstelling.
- Figuur 5 toont dat net als in eerdere jaren het percentage afgestudeerden met een vaste aanstelling het hoogst is onder hbo'ers met een masterdiploma (80%).
- Net als in 2023 is het aandeel afgestudeerden met een vaste aanstelling het hoogst in de sectoren gezondheidszorg (80%) en onderwijs (78%), gevolgd door de sector bètatechniek (71%).
- In 2024 lag het gemiddelde bruto maandloon (exclusief nevenfuncties) op €3.307. Het hoogste gemiddelde bruto uurloon (exclusief nevenfuncties) observeren we voor de sector onderwijs (€25,0) en de sector gezondheidszorg (€24,8).
- Net als vorig jaar geeft 73% van de afgestudeerden aan tevreden te zijn met hun huidige functie. Vooral in de sectoren gezondheidszorg en onderwijs is de tevredenheid groot (beide 78%).

Figuur 4: Vaste aanstelling, per sector (voltijd/deeltijd/duaal afgestudeerden, in %)



Figuur 5: Vaste aanstelling, naar Ad-, bachelor- en masteropleiding (voltijd/deeltijd/duaal afgestudeerden, in %)

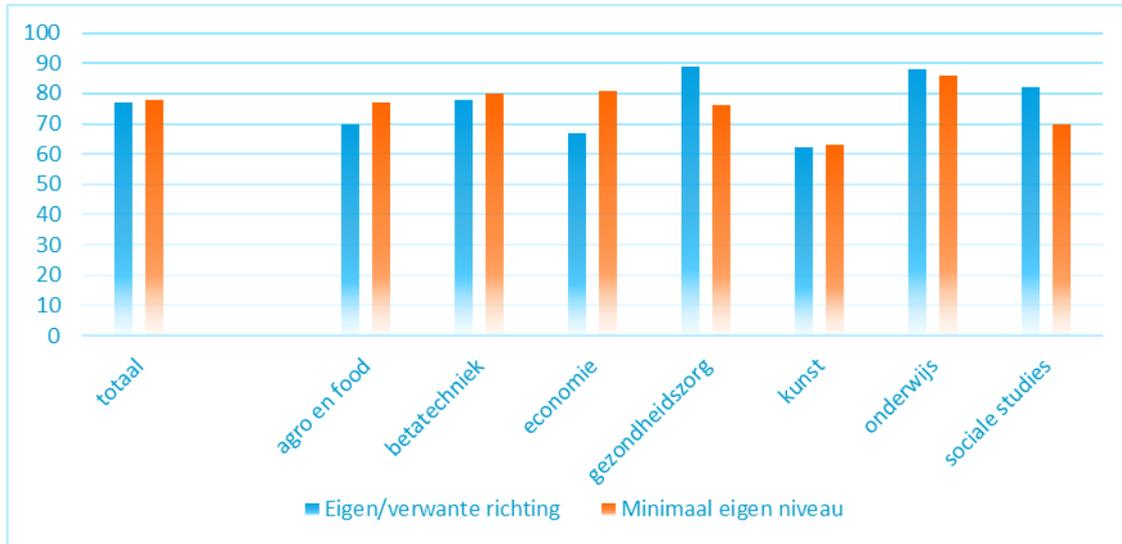


Aansluiting tussen opleiding en werk

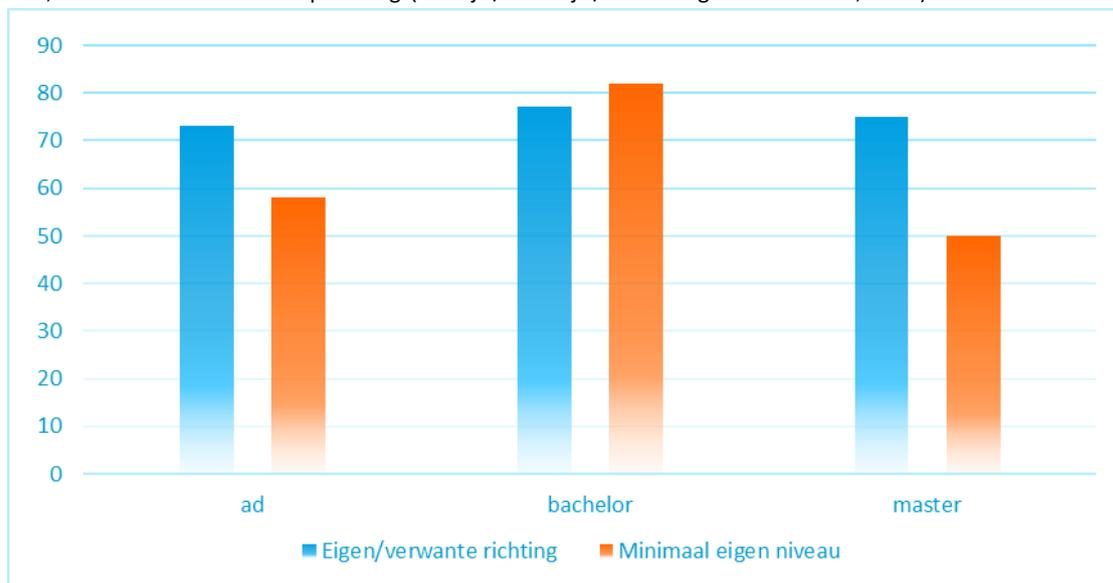
- Net als in 2023 vindt 77% van alle hbo-afgestudeerden een baan in de eigen of verwante richting (zie Figuur 6).² Dit aandeel is met 77% het hoogst onder bachelor gediplomeerden (zie Figuur 7).
- Hbo'ers met een diploma uit de sector gezondheidszorg (89%) en de sector onderwijs (88%) vinden het vaakst een baan in het eigen vakgebied. Dit percentage is het laagst voor afgestudeerden uit de sector kunst (62%).
- Het percentage hbo'ers dat een baan vindt op minimaal hbo-niveau bedraagt 78% (80% in 2023). Dit aandeel is het hoogst onder bachelor gediplomeerden.
- Net als in voorgaande jaren werken hbo'ers uit de sector onderwijs het vaakst op minimaal hbo- niveau (86%), gevolgd door de sector economie (81%) en de sector bètatechniek (80%).

² Het is van belang om te erkennen dat het vinden van een baan buiten het eigen vakgebied ook een signaal kan zijn van arbeidsmarktmobiliteit. Sommige opleidingen (zoals bijvoorbeeld de lerarenopleiding) bereiden studenten voor op een specifiek beroep, terwijl andere opleidingen (zoals bijvoorbeeld commerciële economie) studenten breder opleiden. Een beroep buiten het eigen vakgebied vinden duidt dus ook op de bredere toepassing van een bepaalde opleiding en moet daarom niet per definitie als een ongewenste arbeidsmarktuitskomst beschouwd worden.

Figuur 6: Aansluiting opleiding-werk: naar eigen/verwante richting en minimaal hbo niveau, per sector (voltijd/deeltijd/duaal afgestudeerden, in %)



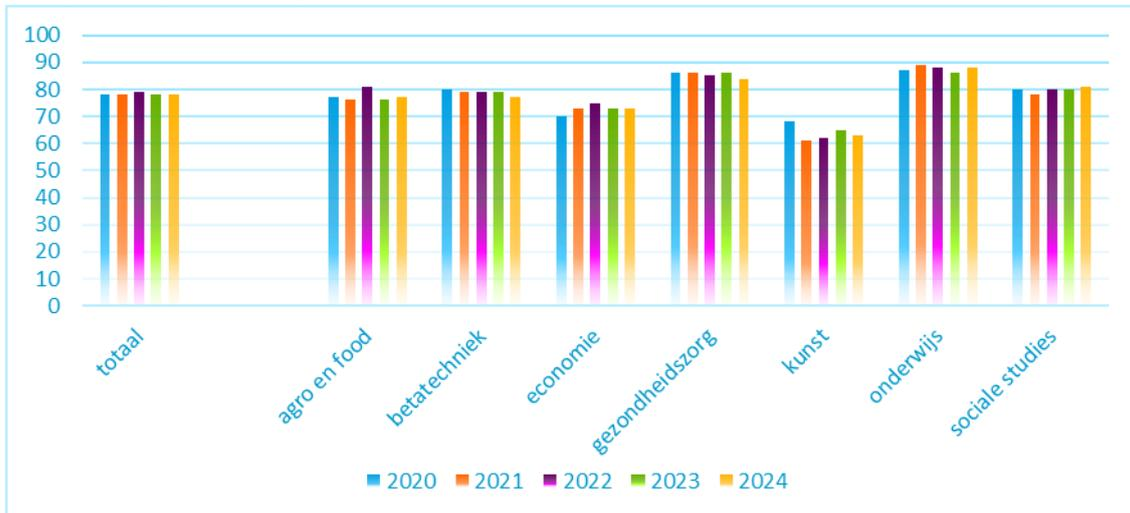
Figuur 7: Aansluiting opleiding-werk: naar eigen/verwante richting en minimaal hbo niveau, naar Ad-, bachelor- en masteropleiding (voltijd/deeltijd/duaal afgestudeerden, in %)



- Het grootste gedeelte van de hbo-afgestudeerden (78%) geeft aan dat de aansluiting tussen de gevolgde opleiding en de huidige functie voldoende of goed is (zie Figuur 8). Afgestudeerden met een Ad- of bachelordiploma oordelen het meest positief over de aansluiting (beide 78%) (zie Figuur 9).
- Net als in eerdere jaren oordelen afgestudeerden uit de sector onderwijs (88%) en gezondheidszorg (84%) het meest positief over de aansluiting. Van de afgestudeerden uit de sector kunst geeft 63% aan dat de aansluiting voldoende of goed is.



Figuur 8: Aansluiting tussen opleiding en functie (% goed/voldoende), per sector (voltijd/deeltijd/duaal afgestudeerden, in %)



Figuur 9: Aansluiting tussen opleiding en functie (% goed/voldoende), naar Ad-, bachelor- en masteropleiding (voltijd/deeltijd/duaal afgestudeerden, in %)



Vorbereiding op de arbeidsmarkt

- Tabel 3 toont dat 70% van de hbo-afgestudeerden aangeeft dat de gevolgde opleiding een goede basis vormt voor het verder ontwikkelen van kennis en vaardigheden (tevens 70% in 2023). Net als vorig jaar zijn master gediplomeerden het meeste tevreden hierover (87%).
- Wederom oordelen afgestudeerden uit de sector agro en food het meest positief over de mate waarin de gevolgde opleiding een goede basis vormt voor hun verdere ontwikkeling (77%).
- In de kunstensector geeft 72% van de afgestudeerden aan dat de opleiding een goede basis biedt voor het verder ontwikkelen van artistieke kennis en vaardigheden. In de onderwijssector (e.g., muziekdocenten) is dit 71%.
- Van de afgestudeerde hbo'ers geeft 52% aan (zeer) tevreden te zijn over de voorbereiding op de beroepsloopbaan (51% in 2023). Afgestudeerden van de masteropleiding zijn wederom het meest tevreden over deze voorbereiding (65%).
- Afgestudeerden uit de sector agro en food zijn het meest tevreden over hun voorbereiding op de beroepsloopbaan (60%).
- Net als in 2023 geeft 63% van de afgestudeerden aan dat de gevolgde hbo-opleiding een goede basis biedt om te starten op de arbeidsmarkt. Afgestudeerden met een Ad- of bachelordiploma oordelen hier het meest positief over (64%).
- Hbo'ers die afstudeerden in de sector onderwijs zijn het meest tevreden over de basis die hun opleiding biedt om te starten op de arbeidsmarkt (76%).
- Van de afgestudeerden met een hbo-bachelor diploma heeft 92% stage gelopen tijdens de opleiding. Van deze groep heeft 18% meer dan vier keer moeten solliciteren voor een stageplaats. In de technieksector hebben afgestudeerden het vaakst moeten solliciteren: 25% heeft meer dan vier keer moeten solliciteren. Voor de onderwijssector is dat slechts 5%.

Tabel 3: Oordelen over voorbereiding op de arbeidsmarkt

	<i>to taal</i>	<i>bachelor</i>	<i>master</i>	<i>associa te degree</i>	<i>agro en food</i>	<i>bè tatechniek</i>	<i>economie</i>	<i>gezondheidszorg</i>	<i>kunst</i>	<i>onderwijs</i>	<i>sociale studies</i>
A	70	68	87	76	77	72	67	73	x	69	69
B	71	71	73	81	x	x	x	x	72	71	x
C	52	51	65	x	60	53	49	55	x	56	52
D	63	64	43	64	70	66	61	70	26	76	65
E	18	18	x	17	18	25	22	7	x	5	16

A: Opleiding biedt goede basis voor het verder ontwikkelen van kennis en vaardigheden (% mee eens).

B: Opleiding biedt goede basis voor het verder ontwikkelen van artistieke kennis en vaardigheden (% mee eens).

C: Oordeel over de voorbereiding op de beroepsloopbaan (% [zeer] tevreden).

D: Oordeel over de mate waarin de opleiding een goede basis biedt om te starten op de arbeidsmarkt (% [zeer] sterke mate)

E: Percentage schoolverlaters dat stage liep tijdens de bacheloropleiding (92%) en meer dan 4 keer moest solliciteren voor een stageplek

x= niet beschikbaar of te weinig cases



Vorbereiding op vaardigheden die worden vereist op de arbeidsmarkt

- Tabel 4 toont voor elke sector de top drie van vaardigheden die volgens afgestudeerden vereist zijn voor hun huidige functie of werkzaamheden. Volgens afgestudeerden in alle sectoren is het zelfstandig kunnen uitvoeren van werk de belangrijkste vaardigheid. De mate waarin afgestudeerden over deze vaardigheid beschikken is nagenoeg gelijk aan de mate waarin deze vaardigheid wordt vereist voor de huidige functie of werkzaamheden.
- In vijf van de zeven sectoren wordt de vaardigheid ‘aan anderen duidelijk maken wat je bedoelt’ genoemd in de top drie van belangrijkste vaardigheden. Afgestudeerden geven aan dat het vereiste niveau hoger ligt dan het niveau waarover zij beschikken.
- Er zijn ook vaardigheden die in de top drie worden benoemd waarbij het niveau van de afgestudeerden hoger ligt dan het niveau dat wordt vereist door het werk. Dit zijn de vaardigheden ‘productief met anderen samenwerken’ en ‘flexibel zijn’.

Tabel 4: Top drie van vaardigheden die volgens afgestudeerden vereist zijn voor hun huidige functie of werkzaamheden, per sector

	agro en food	bèta-techniek	economie	gezondheidszorg	kunst	onderwijs	sociale studies
Zelfstandig werk uitvoeren	1	1	1	1	1	1	1
Flexibel zijn	2			3	2	2	2
Aan anderen duidelijk maken wat je bedoelt		3	2	2		3	3
Productief met anderen samenwerken	3	2	3		3		

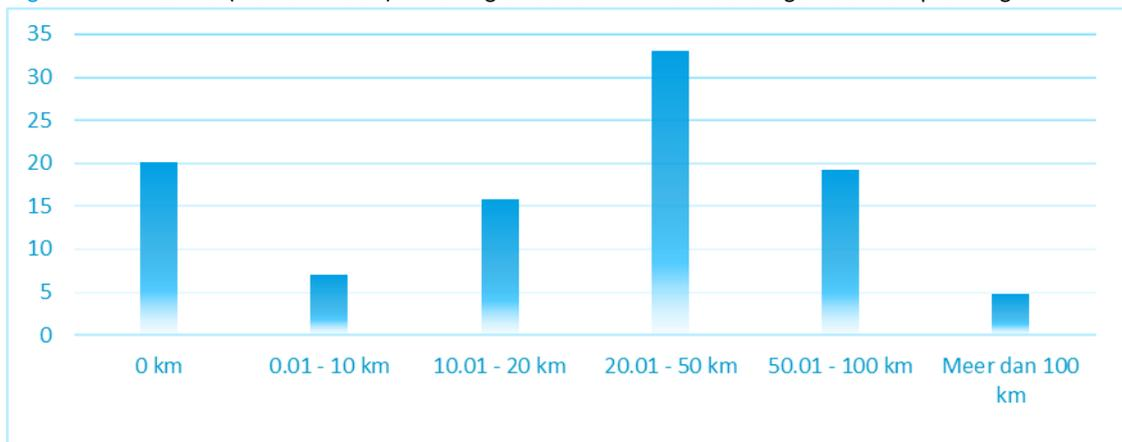


Regio cijfers

De HBO-Monitor biedt ook inzicht in de arbeidsmarktpositie van hbo-afgestudeerden op regionaal niveau. Deze informatie helpt bij het afstemmen van het onderwijsaanbod op de vraag vanuit de regionale arbeidsmarkt. Een belangrijk aspect hierbij is de afstand tussen de werk- en opleidingsgemeente van afgestudeerden, wat inzicht geeft in de mate waarin zij na afstuderen in de regio blijven werken of elders een baan vinden. Figuur 10 geeft inzicht in de hemelsbrede afstand tussen de gemeente waar afgestudeerden werken en de gemeente waar zij hun opleiding hebben gevolgd.

- In totaal blijft drie op de vier hbo-afgestudeerden binnen een straal van 50 kilometer van hun opleidingsgemeente werken.
- Van de afgestudeerden werkt 33,1% in een gemeente die 20,01 tot 50 kilometer van de opleidingsgemeente ligt.
- Daarnaast is 20,0% anderhalf jaar na afstuderen nog steeds werkzaam in dezelfde gemeente als waar de opleiding gevolgd is.

Figuur 10: Afstand (hemelsbreed) tussen gemeente werklocatie en gemeente opleiding





Cijfers per hogeschool

Tabel 5: Kengetallen per hogeschool, alle opleidingsvormen

	werkloosheid (%)	zou opnieuw zelfde opleiding kiezen (% ja)	vervolg-opleiding gevolgd/volgend (%ja)	aansluiting huidige functie en opleiding (% goed/voeldoende)
<i>Aeres Hogeschool</i>	1,5	82	13	82
<i>Amsterdamse Hogeschool voor de Kunsten</i>	2,7	86	21	82
<i>ArtEZ, Hogeschool voor de Kunsten</i>	4,9	87	23	64
<i>Avans Hogeschool</i>	4,3	83	27	80
<i>Breda University of Applied Sciences</i>	8,0	69	17	70
<i>Christelijke Hogeschool Ede</i>	2,0	86	19	86
<i>Codarts Rotterdam</i>	0,0	77	17	76
<i>De Haagse Hogeschool</i>	5,0	77	24	73
<i>Design Academy Eindhoven</i>	17,9	63	21	48
<i>Fontys Hogescholen</i>	4,2	80	22	80
<i>Gerrit Rietveld Academie</i>	8,5	75	13	55
<i>HAN University of Applied Sciences</i>	1,9	81	21	82
<i>HAS green academy</i>	2,7	79	22	73
<i>Hogeschool der Kunsten Den Haag</i>	4,8	74	34	57
<i>Hogeschool Inholland</i>	3,3	78	19	75
<i>Hogeschool iPabo</i>	1,4	93	10	79
<i>Hogeschool Leiden</i>	2,9	82	24	82
<i>Hogeschool Rotterdam</i>	3,5	78	20	74
<i>Hogeschool Utrecht</i>	2,6	79	19	79
<i>Hogeschool Viaa</i>	1,2	89	14	88
<i>Hogeschool voor de Kunsten Utrecht</i>	4,1	77	21	62
<i>HZ University of Applied Sciences</i>	4,3	81	21	80
<i>Marnix Academie</i>	0,9	92	15	89
<i>Saxion</i>	3,0	78	22	77
<i>Zuyd Hogeschool</i>	5,1	82	24	79



Verantwoording

De HBO-Monitor is een jaarlijks onderzoek dat wordt uitgevoerd door het Researchcentrum voor Onderwijs en Arbeidsmarkt (ROA) van Maastricht University. In de HBO-Monitor 2024 staat de arbeidsmarktpositie van de hbo-afgestudeerden uit het studiejaar 2022-2023 centraal. Eind 2024, ongeveer anderhalf jaar na afstuderen, hebben bijna 24.000 respondenten de enquête van de HBO-Monitor ingevuld. De respons is daarmee ruim 41% van de benaderde afgestudeerden. Het gaat hierbij om studenten die afgestudeerd zijn aan een Associate degree-, bachelor- of masteropleiding.

Tabel 6: Respons op de HBO-Monitor 2024, per sector

	%
<i>agro en food</i>	47,3
<i>bètatechniek</i>	44,7
<i>economie</i>	38,3
<i>gezondheidszorg</i>	44,2
<i>kunst</i>	32,0
<i>onderwijs</i>	42,8
<i>sociale studies</i>	43,0
<i>HBO totaal</i>	41.2*

* = 23.880 respondenten.

Meer gedetailleerde informatie kunt u vinden op www.hbomonitor.nl of in de kennisbank 'Feiten en Cijfers' op www.vereniginghogescholen.nl. U treft hier ook meer achtergrondinformatie aan over de herkomst van de gegevens en over het interpreteren van de cijfers.

ROA en Vereniging Hogescholen sluiten zich net als het CBS aan bij de definities voor beroepsbevolking en werkloosheid van de International Labour Organisation (ILO). Niet alleen de cijfers over werkloosheid, maar ook alle indicatoren over 'werkenden' kunnen daarom niet vergeleken worden met gegevens uit de factsheets van de HBO-Monitor gepubliceerd vóór 2014. De cijfers over eerdere jaren zijn (her)berekend volgens de huidige definities.

Uitgave 9 mei 2025

Vereniging Hogescholen
Prinsessegracht 21
Postbus 123

2501 CC Den Haag
T 070 312 21 21

www.vereniginghogescholen.nl

